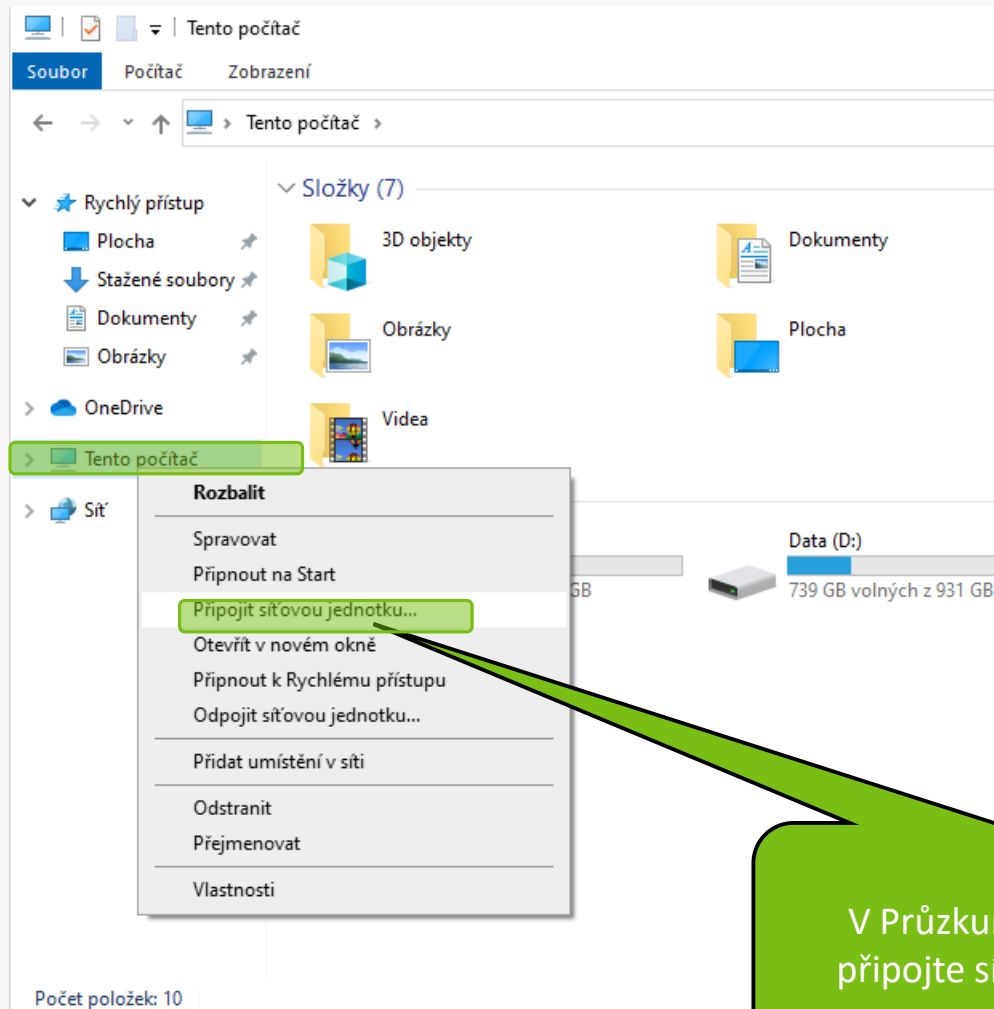


Instalace Statistica 14



Návod pro české Windows


Podmínky pro instalaci

- internetové připojení do pevné (kabelové) univerzitní sítě nebo přes VPN
(pro VPN návod navštivte:
<https://tech.mendelu.cz/24970-virtualni-privatni-sit>)
- operační systém Win 10- 11
- instalovat mohou pouze uživatelé s administrátorskými právy
- všechny předchozí verze nutno odinstalovat: Ovládací panely -> Programy a funkce - vyhledat program STATISTICA, pravým tlačítkem myši vybrat Odinstalovat



V Průzkumníku souborů
připojte síťovou jednotku

 Připojit síťovou jednotku



Kterou síťovou složku chcete připojit?

Zadejte písmeno jednotky a složku, ke které se chcete připojit:

Jednotka:

Z: ▾

Složka:

\\licencestat1.mendelu.cz\\statistica ▾

Procházet...

Příklad: \\server\složka

☐ Znovu připojit při přihlášení

☒ Připojit pomocí jiných přihlašovacích údajů

[Připojit k webovému serveru, na který lze ukládat dokumenty a obrázky](#)

Dokončit

Zrušit

Zabezpečení Windows



Zadat přihlašovací údaje k síti

Zadejte přihlašovací údaje pro připojení k:
licencestat1.mendelu.cz

licencestat1\instat

.....



Doména: licencestat1



Zapamatovat přihlašovací údaje

[Další možnosti](#)

OK

Mendelu2018

Zabezpečení Windows



Zadat přihlašovací údaje k síti

Zadejte přihlašovací údaje pro připojení k:
licencestat1.mendelu.cz

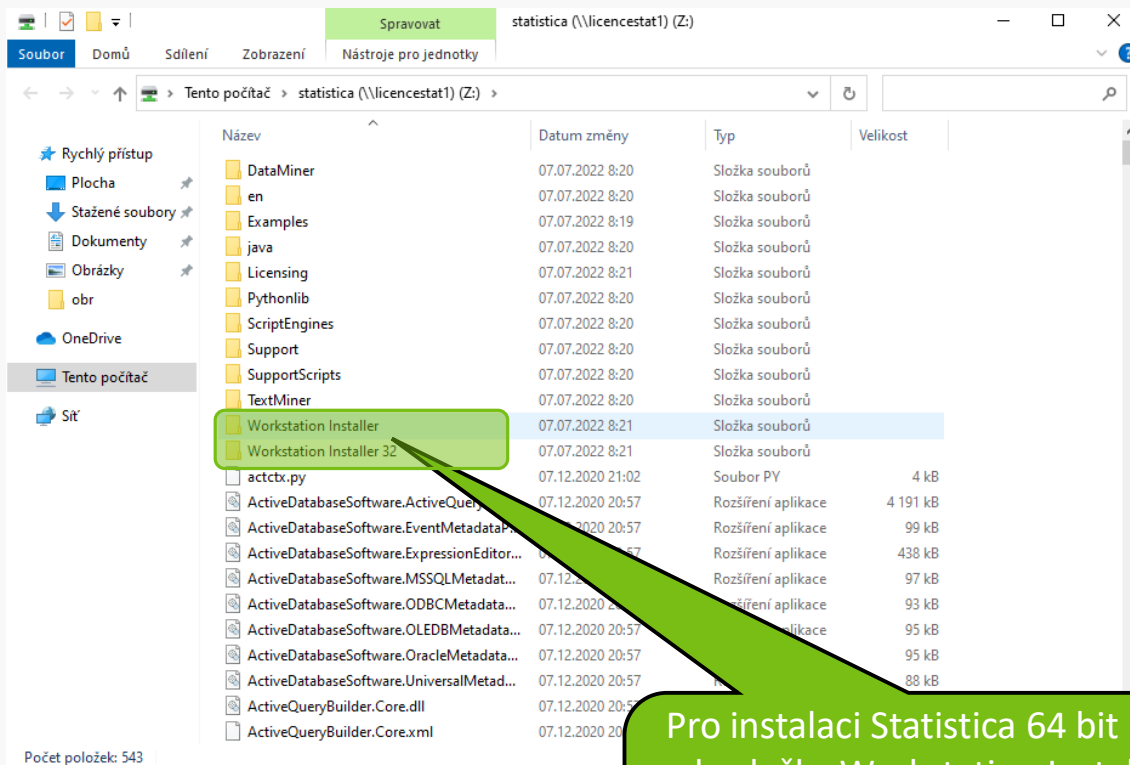
licencestat1\instat

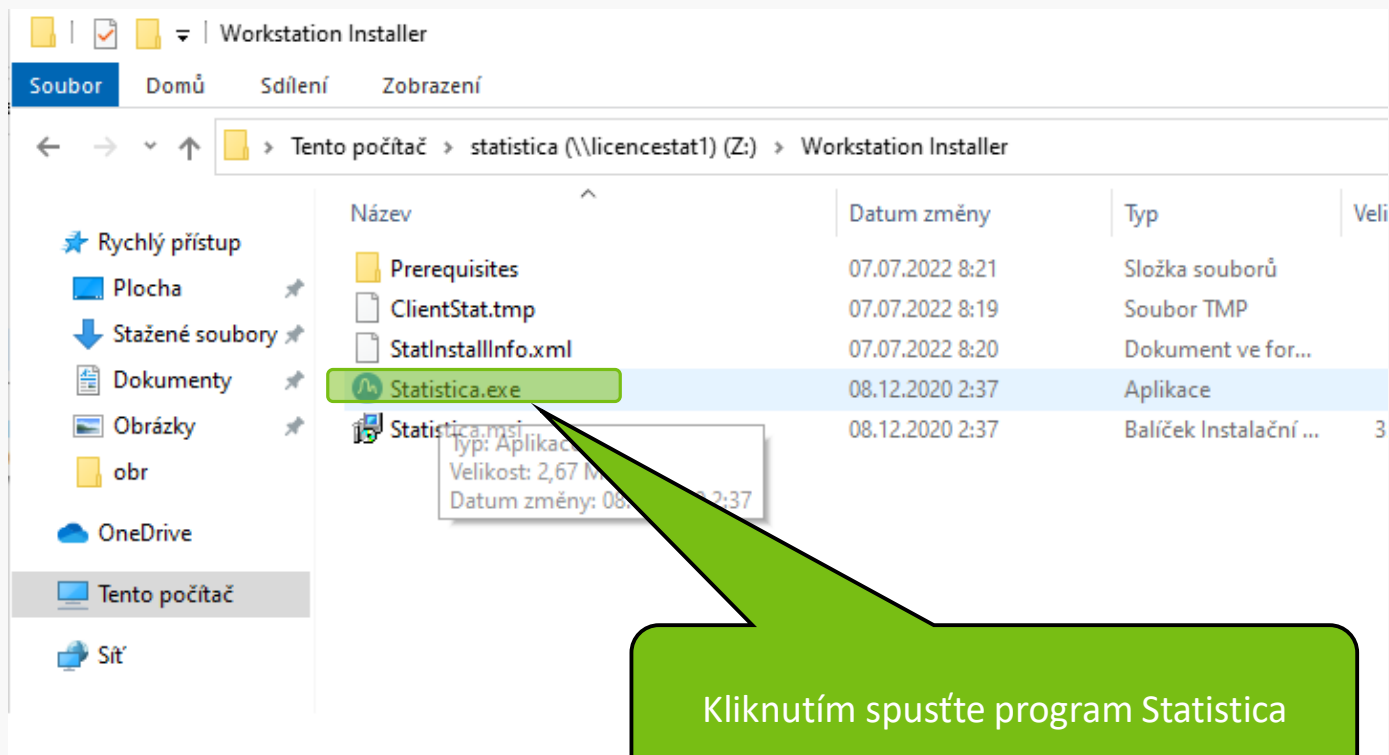
☐ Zapamatovat přihlašovací údaje

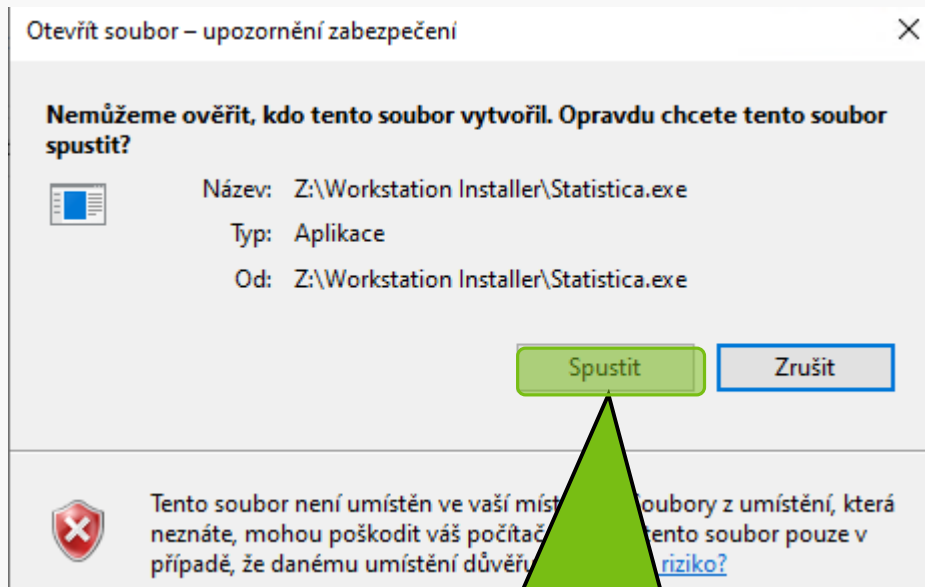
[Další možnosti](#)

OK

Storno







Potvrďte. Spouštění programu může trvat delší dobu



Welcome to the Prerequisites Setup Wizard

The setup has determined that some of the prerequisites needed to run Statistica are missing. This wizard will assist you in getting and installing those prerequisites. Click "Next" to continue or "Cancel" to exit the Setup Wizard.

< Back

Next >

Cancel

Statistica Setup



Prerequisites

Select which prerequisites will be installed



Name	Required	Found
<input type="checkbox"/> .NET Framework 4.6.1		Installed
<input checked="" type="checkbox"/> Visual C++ Redistributable for Visual Studio 2015-2019 x64	14.24.2812...	14.12.25
<input checked="" type="checkbox"/> Visual C++ Redistributable for Visual Studio 2015-2019 x86	14.24.2812...	

Advanced Installer

< Back

Next >

Cancel



Welcome to the Statistica Setup Wizard

The Setup Wizard will install Statistica on your computer.
Click "Next" to continue or "Cancel" to exit the Setup Wizard.

< Back

Next >

Cancel



Statistica Setup



Choose Setup Type

Choose the setup type that best suits your needs



Typical

Installs the most common program features. Recommended for most users.



Custom

Allows users to choose which program features will be installed and where they will be installed. Recommended for advanced users.

Advanced Installer

< Back

Next >

Cancel



Statistica Setup



Ready to Install

The Setup Wizard is ready to begin the Statistica installation



Click "Install" to begin the installation. If you want to review or change any of your installation settings, click "Back". Click "Cancel" to exit the wizard.

Advanced Installer

< Back

Install

Cancel



Statistica Setup



Completing the Statistica Setup Wizard

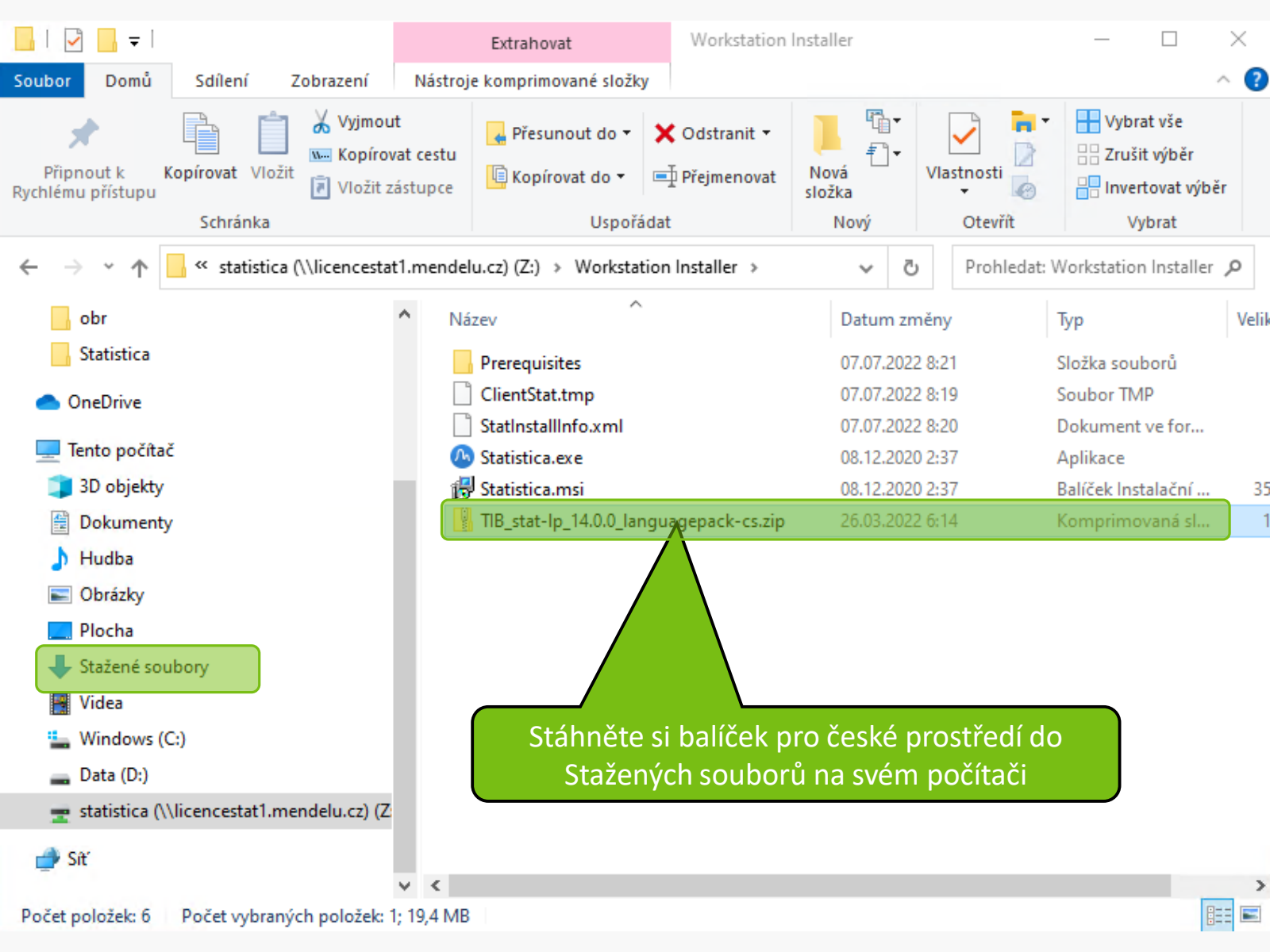
Click the "Finish" button to exit the Setup Wizard.

- ☐ View log file
- ☐ Launch Statistica

< Back

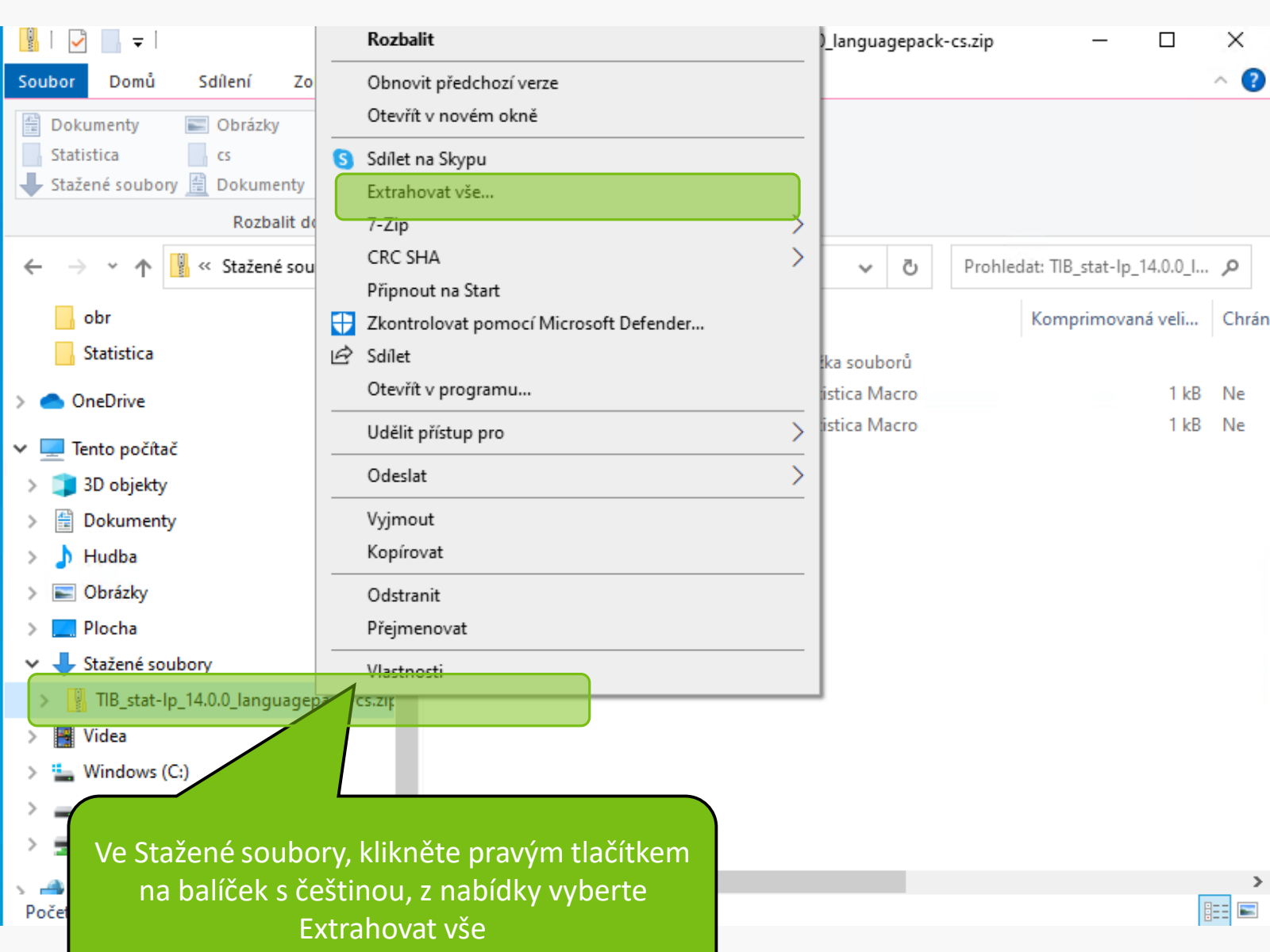
Finish

Cancel



Název	Datum změny	Typ	Velikost
Prerequisites	07.07.2022 8:21	Složka souborů	
ClientStat.tmp	07.07.2022 8:19	Soubor TMP	
StatInstallInfo.xml	07.07.2022 8:20	Dokument ve for...	
Statistica.exe	08.12.2020 2:37	Aplikace	
Statistica.msi	08.12.2020 2:37	Balíček Instalační ...	35
TIB_stat-lp_14.0.0_languagepack-cs.zip	26.03.2022 6:14	Komprimovaná sl...	1

Stáhněte si balíček pro české prostředí do
Stažených souborů na svém počítači



Rozbalit

Obnovit předchozí verze

Otevřít v novém okně

Sdílet na Skypu

Extrahovat vše...

7-Zip

CRC SHA

Připnout na Start

Zkontrolovat pomocí Microsoft Defender...

Sdílet

Otevřít v programu...

Udělit přístup pro

Odeslat

Vymout

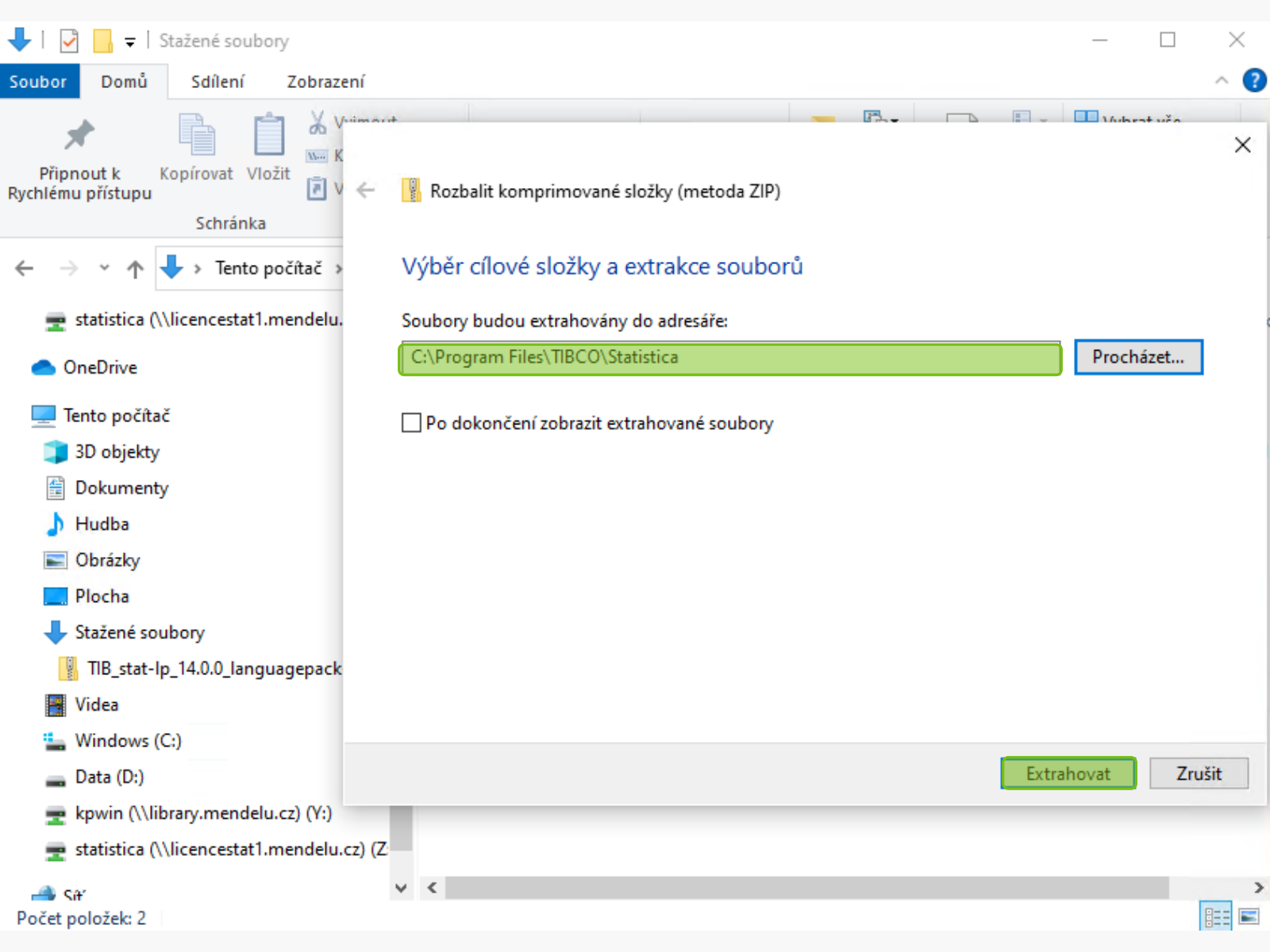
Kopírovat

Odstranit

Přejmenovat

Vlastnosti

Ve Stažené soubory, klikněte pravým tlačítkem na balíček s češtinou, z nabídky vyberte Extrahovat vše



Rozbalit komprimované složky (metoda ZIP)

Výběr cílové složky a extrakce souborů

Soubory budou extrahovány do adresáře:

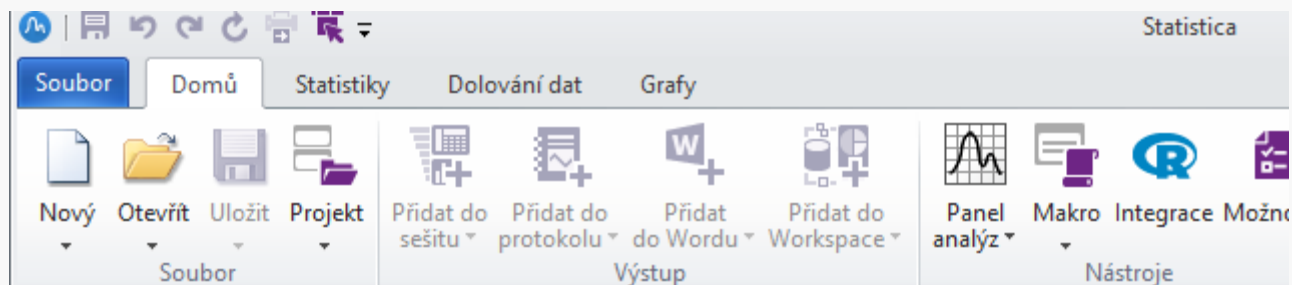
C:\Program Files\TIBCO\Statistica

Procházet...

☐ Po dokončení zobrazit extrahované soubory

Extrahovat

Zrušit



Soubor

Domů

Statistiky

Dolování dat

Grafy

Nový

Otevřít

Uložit

Uložit jako

Vlastnosti

Zavřít

Tisk

Projekt

SharePoint

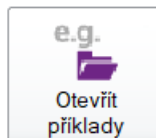
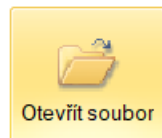
Externí data

Nápověda/Podpora

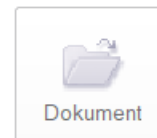

Možnosti

Konec

Souborový systém



Otevřít z Enterprise



Naposledy otevřené



ANCOVA (testy vs IQ).stw

C:\Users\uzivatel\Documents\Statistica\priklday



Zátěž.stw

C:\Users\uzivatel\Documents\Statistica\priklday



income CZ.sta

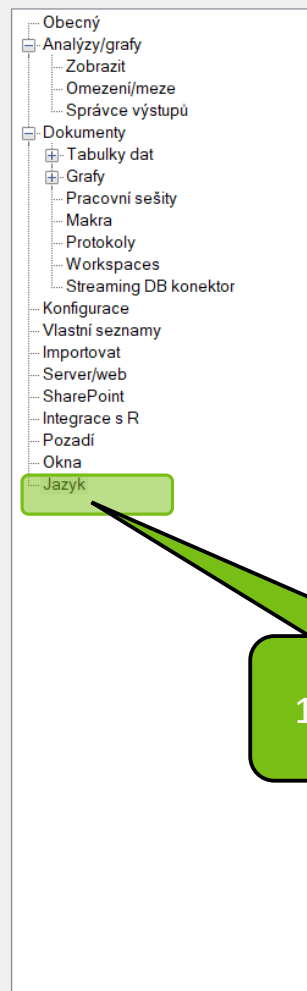
C:\Users\uzivatel\Documents\Statistica\priklday



Hnojiva.sta

C:\Users\uzivatel\Documents\Statistica\priklday

Přepnutí češtiny do angličtiny lze provést
Soubor - Možnosti



Jazyk uživatelského rozhraní Statistica:

Angličtina (en)
Čeština (cs)
Windows preference language

Ve výchozím nastavení Statistica používá výchozí jazyk vybraný uživatelem v předvolbách jazyka systému. Můžete kontaktovat podporu TIBCO a nainstalovat další jazykové balíčky pro Statistica.

Po výběru nového jazyka bude nutné Statistiku restartovat.

2. Kliknout na Angličtina

Statistica



Aby se změny jazyka projeví, musí být program uzavřen a poté znovu spuštěn.

OK

1. Kliknout Jazyk

3. OK

4. OK, pak restartovat
Statistica

OK

Zrušit

Návod přípravil

Odbor informačních technologií

MENDELU